

PLAN AGILIZA-INDUSTRIA

**NOVEDADES INCORPORADAS EN LA TRAMITACIÓN
DE LOS EXPEDIENTES DE SEGURIDAD INDUSTRIAL**

23/11/2022

AUTOMATIZACIÓN TRÁMITES INDUSTRIA

¿QUÉ SIGNIFICA?

PRINCIPALES NOVEDADES

- **Permite** a los ciudadanos y empresas relacionarse de manera electrónica con la Administración Pública, dando respuesta al marco normativo actual¹, y satisface el derecho de la ciudadanía a no tener que acudir físicamente a las sedes administrativas para poder realizar sus trámites
- **Facilita** el acceso a la información y al procedimiento administrativo a estos
- **Agiliza** la gestión de procedimientos administrativos, lo cual permite disminuir los tiempos de tramitación
- **Reduce** drásticamente el papel en la gestión administrativa con su consiguiente reducción en costes.

¹ Ley 39/2015, de 1 de octubre, del Procedimiento Administrativo Común de las Administraciones Públicas.

SITUACIÓN AGILIZA INDUSTRIA

TRÁMITES AUTOMATIZADOS:

- ALMACENAMIENTOS DE PRODUCTOS QUÍMICOS
- APARATOS ELEVADORES
- RII DIVISIÓN B - EMPRESAS INSTALADORAS
- **RII DIVISIÓN A**
- **TALLERES VEHÍCULOS**
- **PROTECCIÓN CONTRA INCENDIOS EN ESTABLECIMIENTOS INDUSTRIALES**
- **EQUIPOS A PRESIÓN**

SITUACIÓN AGILIZA INDUSTRIA

TRÁMITES EN PROCESO AUTOMATIZACIÓN:

- INSTALACIONES PETROLÍFERAS
- INSTALACIONES DE GAS
- INSTALACIONES FRIGORÍFICAS
- BAJA TENSIÓN
- INSTALACIONES TÉRMICAS

¿DÓNDE ENCUENTRO LOS TRAMITES?

Todos los trámites se encuentran disponibles en la **guía PROP electrónica** de la Generalitat:

Se pueden buscar a través de la web de la guía PROP, en el buscador de TRAMITES Y SERVICIOS, utilizando el siguiente enlace:

https://www.gva.es/es/inicio/atencion_ciudadano/buscadores/tramites_servicios

GUÍA PROP

Trámites y servicios

Personal

Registros

Administraciones locales

Empleo público

Departamentos

Órganos judiciales de la Comunitat Valenciana

Puntos de Registro de Usuario

DESTACAMOS

La Generalitat

El President

El Consell

Gabinete de Comunicación

Canal Generalitat

Diario Oficial

Cita previa

Atención a la ciudadanía / Guía Prop

Contratación pública GVA

Sede electrónica

Buzón de la ciudadanía

Unidad de atención al ciudadano

TRÁMITES Y SERVICIOS

FAQ - Trámites y servicios

Descripción: talleres automóviles

Consellerias: Seleccione una opción

Otros Organismos: Seleccione una opción

Plazo de presentación abierto: ☐

Sólo trámites electrónicos: ☐

Necesitan certificado digital: ☐


Frase exacta: ☐

Buscar

Limpiar

Todos los campos son opcionales

RESULTADOS DE LA BÚSQUEDA: DEL 1 AL 1 DE UN TOTAL DE 1

1. Talleres de reparación de automóviles para la instalación de limitadores de velocidad: Alta, modificación, traslado, renovación, cambio de titularidad. Industria.  

Página actual 1 de 1

¿DÓNDE ENCUENTRO LOS TRAMITES?

O a través de la **web de Conselleria** en dónde se encuentran relacionados por materias (en breve se presentará nuevo portal)

<https://portalindustria.gva.es/es/instal-lacions-i-establiments>

Estás en: Inicio

ÁREAS

- Comercio
- Consumo
- Defensa de la competencia
- Economía sostenible
- Empleo y Formación
- Energía y Minas
- Estadística
- Industria**
- Internacionalización
- Portal del Emprendimiento
- Trabajo

INDUSTRIA

- Tramita
- Ayudas
- Carnés o habilitaciones
- Mis datos
- Consultas públicas
- Principales actuaciones
- Normativa
- Datos abiertos
- Novedades

ORGANISMOS

es/es/tramita

Carpeta ciudadana



INDUSTRIA E I+D+i

Tramita

- Consulta pública
- Ayudas
- Normativa
- Carnés o habilitaciones
- Observatorio de la Industria
- Plan Estratégico de la Industria Valenciana (PEIV)

Mis datos

- Presentación y contacto
- Novedades
- Consultas web
- Plan de Acción para la Promoción de la Seguridad Industrial
- Registro autonómico de Entidades de Gestión y Modernización de Áreas Industriales
- Estrategia del Hidrógeno Renovable de la Comunitat Valenciana 2030

INDUSTRIA

Tramita

- Empresas instaladoras/mantenedoras
- Instalaciones y establecimientos
 - Mercancías peligrosas
 - SAUCE: Relación de agentes autorizados
 - Prerregistro de los certificados de final de obra de instalaciones térmicas en edificio
 - Aplicación que facilita el rellenado de los certificados de baja tensión y su entrega en el Registro de Entrada de los Servicios Territoriales
- Organizaciones empresariales y profesionales
- Organismos autorizados de verificación

Aparatos elevadores

- [Comunicación de cambio de titular del ascensor. Industria.](#)
- [Comunicación de la realización de modificaciones importantes en ascensores. Industria.](#)
- [Comunicación de cambio de empresa conservadora de ascensores. Industria.](#)
- [Comunicación de accidente en ascensor con daños a personas o cosas, por parte de la empresa conservadora del ascensor. Industria.](#)
- [Comunicación de BAJA \(temporal o definitiva\) de ascensores y de puesta en servicio tras la baja temporal. Industria.](#)
- [Solicitud de autorización de incumplimiento de norma en edificio existente para ascensores sujetos a las reglas de excepcionalidad. Industria.](#)
- [Inscripción de ascensores en el Registro de Aparatos Elevadores \(RAE\). Industria.](#)
- [Instalación de aparatos elevadores: grúas móviles autopropulsadas: alta, cambio de titularidad y baja. Industria.](#)
- [Instalación y puesta en servicio de grúas-torre y torre monobloc, así como el cambio de titularidad y las modificaciones esenciales. Industria.](#)

APQ

- [Instalaciones de almacenamiento de productos químicos \(APQ\) SIN PROYECTO: Alta, modificación, baja y cambio de titularidad. Industria.](#)
- [Instalaciones de almacenamiento de productos químicos \(APQ\) CON PROYECTO: Alta, modificación, baja y cambio de titularidad. Industria.](#)

Baja tensión

- [Instal·lacions de baixa tensió en els LOCALS DE PÚBLICA CONCURRÈNCIA de la Comunitat Valenciana: manteniment d'instal·lacions i butlletí de revisió anual \(BRA\). Indústria](#)
- [Exempció de l'obligació de contractar un servei de manteniment per empreses instal·ladors habilitades en baixa tensió als titulars dels locals de pública concurrència. Indústria](#)





TRAMITACIÓN EXPEDIENTES

DESCRIPCIÓN DE LOS TRÁMITES


- El procedimiento que aparece en la guía PROP, ofrece una **información detallada** del trámite seleccionado.
- Es el primer punto de consulta de cómo debe realizarse el trámite.


**GENERALITAT
VALENCIANA**

**CIUDADANÍA**





**EMPRESAS**

**ADMINISTRACIÓN**

**CARPETA CIUDADANA**

Buscar 

Estás en: Inicio / Guía PROP / [Detalle de Procedimientos](#)



DESTACAMOS

- La Generalitat
- El President
- El Consell
- Gabinete de Comunicación
- Canal Generalitat
- Diario Oficial
- Cita previa
- Atención a la ciudadanía /
Guía Prop
- Contratación pública GVA
- Sede electrónica
- Buzón de la ciudadanía
- UE y acción exterior
- Enlaces de interés



**CONSULTAS Y TRÁMITES
ONLINE**

- Guía Prop
- Mi correo

DETALLE DE PROCEDIMIENTOS

Declaración responsable de TALLER de reparación de vehículos automóviles e inscripción en la división A del Registro Integrado Industrial (RII). Alta, modificación, cambio de titularidad y baja. Industria.

- ¿Qué se puede solicitar?
- ¿Cuándo solicitarlo?
- ¿Cómo se tramita?
- Información complementaria
- ¿Quién puede iniciarlo?
- ¿Qué documentación se debe presentar?
- ¿Cómo se tramita telemáticamente?
- Fuentes jurídicas y/o documentales

 Tramitar con certificado  Versión reducida  Enviar a un amigo  Imprimir

¿Qué se puede solicitar?

Nombre del trámite

Declaración responsable de TALLER de reparación de vehículos automóviles e inscripción en la división A del Registro Integrado Industrial (RII). Alta, modificación, cambio de titularidad y baja. Industria.

Objeto del trámite

A través de este trámite se posibilitan las siguientes acciones respecto a los talleres de reparación de vehículos automóviles:

INICIACIÓN DE LA TRAMITACIÓN

¿Cómo se tramita telemáticamente?

- Pinchando directamente sobre el enlace correspondiente que se encuentra dentro del trámite.
- Para tramitar electrónicamente es necesario disponer de un **certificado electrónico válido**.

Entre estos sistemas se admiten:

- El **DNle** (DNI electrónico), los certificados emitidos por la FNMT (Fábrica Nacional de Moneda y Timbre) y los certificados de persona jurídica, empleado público o persona física emitidos por la ACCV (Autoritat de Certificació de la C.Valenciana).
- El sistema **clave-firma** del Estado únicamente para las personas físicas (por tanto, quedan excluidas las personas jurídicas: empresas, ayuntamientos, entidades...).
- Y, en general, todos los aceptados por la Plataforma @firma

Más información:

- - En <https://sede.gva.es/es/sistemes-d-identificacio-i-signatura-acceptats>
- - Y en <https://sede.gva.es/es/faqs/acces-amb-certificat>

INICIACIÓN DE LA TRAMITACIÓN

¿Quién puede realizar un trámite automático?

La tramitación automática exige que la presentación de los documentos se realice por el **titular o por representante** digitalmente reconocido.

Representación digitalmente reconocida:

- Registro de representantes, de la ACCV
- Registro electrónico de apoderamientos, de la Administración General del Estado.

INICIACIÓN DE LA TRAMITACIÓN

¿Quién puede realizar un trámite automático?

- Registro de representantes de la ACCV:

https://regrep.accv.es/accv_repr/login.html

The screenshot shows a web browser window with the address bar displaying `regrep.accv.es/accv_repr/login.html`. The page header includes the logo of the 'Agencia de Tecnología y Certificación Electrónica' and the text 'Zona personal de representación'. Below the header, the section is titled 'Identificación'. The main content area explains that the user is accessing the 'Sistema de Gestión de la Representación' and requires a digital certificate. It provides instructions on how to proceed, including a link for 'Más información' and a link for 'AutoFirma'. A central box titled 'CERTIFICADO' contains the text: 'Pulse el botón *Iniciar* y seleccione a continuación uno de los certificados disponibles en el navegador. O bien pulse *Firma centralizada ACCV* y vaya a la plataforma de firma centralizada para identificarse con el certificado que tenga allí registrado.' Below this text are two buttons: 'Iniciar' and 'Firma centralizada ACCV'. The footer of the page features several logos, including the agency's logo, ISO 27001 Bureau Veritas, WebTrust, WAI-AA WCAG 1.0, the European Union flag, and AENOR.

regrep.accv.es/accv_repr/login.html

Valenciana | Galería de Web Slice | Generalitat Valenciana... | Nueva pestaña | Importados

Agencia de Tecnología y Certificación Electrónica | Zona personal de representación

Identificación

Está accediendo al **Sistema de Gestión de la Representación** de la Agencia de Tecnología y Certificación Electrónica de la Comunitat Valenciana. Necesitará un certificado digital reconocido por la Agencia de Tecnología y Certificación Electrónica de la Comunitat Valenciana para poder gestionar sus relaciones de representación. [Más información](#) (como obtener uno, problemas de acceso ...)

Para realizar la identificación (sin Firma centralizada de la ACCV) es necesario que se instale la aplicación que puede encontrar en el siguiente enlace: [AutoFirma](#)

**CERTIFICADO**

Pulse el botón *Iniciar* y seleccione a continuación uno de los certificados disponibles en el navegador. O bien pulse *Firma centralizada ACCV* y vaya a la plataforma de firma centralizada para identificarse con el certificado que tenga allí registrado.

Agencia de Tecnología y Certificación Electrónica |  |  |  |  |  | [Contacto](#) | [Política de privacidad](#)

INICIACIÓN DE LA TRAMITACIÓN

¿Quién puede realizar un trámite automático?

- **Bandeja de firmas.**





En el caso que el trámite se presente por una persona que no es el representante del titular (instalador, proyectista, ...) cuando se han cumplimentado los datos de la instalación, el sistema indica que se va enviar a la carpeta ciudadana del interesado (titular de la instalación) para que lo firme y finalice la tramitación.

Comunicación de alta, variación significativa o baja de empresas y establecimientos industriales y su instalación

1 ✓ Debe saber > 2 Rellenar > 3 Documentar > 4 Registrar > 5 Guardar >

Rellenar los formularios

En este paso debe rellenar los formularios señalados como obligatorios. Pueden existir formularios opcionales, que podrá rellenar si dispone de la información oportuna, y formularios que vaya introduciendo.

Formulario	Estado	Acción
Datos generales	✓	Debe ser firmado por:   pendiente de firma.
Alta / Variación significativa	✓	Debe ser firmado por:   pendiente de firma.

⚠ Los formularios se han enviado a la **Bandeja de Firmas** el 08/07/2022, a las 11:30 h.

⚠ Cuando sean firmados, podrá continuar la solicitud.

✓ **Comprueba las firmas**

TRAMITACIÓN

The screenshot shows a web browser window with the URL `tramita.gva.es/ctt-att-atr/asistente/asistente.html#asistente/RF`. The page title is "Asistente de tramitación". The main heading is "Instalaciones de protección contra incendios en establecimientos industriales: Alta, modificación, cambio d...". Below this, a progress bar shows five steps: 1 (checked), 2 (highlighted in red), 3, 4, and 5. The current step is "Rellenar los formularios". The text below the progress bar states: "En este paso debe rellenar los formularios señalados como obligatorios. Pueden existir formularios opcionales, que podrá rellenar si dispone de la información oportuna, y formularios dependientes, que podrán ser requeridos función de los datos que vaya introduciendo." The main content area shows two form sections: "DATOS GENERALES" and "INSTALACIONES DE PROTECCIÓN CONTRA INCENDIOS EN ESTABLECIMIENTOS INDUSTRIALES: ALTA". The "DATOS GENERALES" section has a red "X" icon and the text "Debe ser firmado por usted." The "INSTALACIONES DE PROTECCIÓN CONTRA INCENDIOS EN ESTABLECIMIENTOS INDUSTRIALES: ALTA" section has a red "X" icon. At the bottom of the form area is a green "Continuar" button. On the right side, there is an "Iconografía" section with a legend: a red exclamation mark for "Formulario obligatorio", a blue question mark for "Formulario opcional", a purple chain link for "Formulario dependiente", a red "X" for "Formulario no realizado", and a green checkmark for "Formulario o paso completado". The left sidebar contains links for "MI CARPETA CIUDADANA", "Dudas del trámite", and "Problemas técnicos". The bottom of the page shows the Windows taskbar with various application icons and a search bar.

La tramitación automática tiene 4 fases diferenciadas:

- 1)- RELLENAR
- 2)- DOCUMENTAR
- 3)- REGISTRAR
- 4)- GUARDAR

TRAMITACIÓN / Rellenar

Asistente de tramitación

Instalaciones de protección contra incendios en establecimientos industriales: Alta, modificación, cambio d...

1 ✓ 2 **Rellenar** 3 4 5

Debe saber > **Rellenar** > Documentar > Registrar > Guardar >

Rellenar los formularios

En este paso debe rellenar los formularios señalados como obligatorios. Pueden existir formularios opcionales, que podrá rellenar si dispone de la información oportuna, y formularios dependientes, que podrán ser requeridos función de los datos que vaya introduciendo.

DATOS GENERALES

Debe ser firmado por usted.

INSTALACIONES DE PROTECCIÓN CONTRA INCENDIOS EN ESTABLECIMIENTOS INDUSTRIALES: ALTA

Continuar

Iconografía

- Formulario obligatorio
- Formulario opcional
- Formulario dependiente
- Formulario no realizado
- Formulario o paso completado

2 Formularios diferenciados:

- DATOS GENERALES
- DATOS ESPECIFICOS

Estos formularios deben ser **firmados**

TRAMITACIÓN / Documentar

Asistente de tramitación

Equipos a presión: instalaciones no incluídas en ITC EP específica. Industria

1 ✓ 2 ✓ 3 4 5
Debe saber > Rellenar > **Documentar** > Registrar > Guardar >

Documentar la tramitación
En este paso debe adjuntar los documentos señalados como obligatorios. Pueden existir documentos opcionales, que podrá adjuntar si dispone de la información oportuna.

-  Proyecto de la instalación
-  Declaración UE de conformidad
-  DECRESTE: Declaración responsable de los técnicos competentes
-  Otros documentos

 Continuar 

Este apartado indica los documentos que obligatoriamente **deben anexarse** para completar el trámite.

Los anexos que requieran firma, han de estar **firmados digitalmente**.

TRAMITACIÓN / Registrar y guardar

Equipos a presión: instalaciones no incluidas en ITC específica: alta , modificación, cambio de titularidad y baja. Industria



1 ✓ 2 ✓ 3 ✓ 4 5

Debe saber > Rellenar > Documentar > **Registrar** > Guardar >




Registrar la solicitud


Antes de registrar su solicitud, le mostramos un resumen de la información proporcionada. Por favor revise que es correcta, ya que una vez registrada no podrá modificarla.

Formularios rellenados

-  Datos generales
-  Alta de un equipo a presión

Anexos aportados

-  MEMORIA DESCRIPTIVA
-  CERTENIN: Certificado de instalación de equipo a presión. Empresa instaladora
-  Declaración UE de conformidad

 Recuerde que una vez registrada, no podrá modificarla.

El sistema muestra los diferentes formularios rellenados y los documentos anexados previamente al registro de la instalación.

Una vez registrada no puede ser modificada.

FINALIZACIÓN TRAMITACIÓN

- Una vez finalizado y **registrado** el trámite, se recibe un **correo de comunicación** de apertura del expediente y la indicación del número de expediente asignado a esta tramitación. También se adjuntan los enlaces de aportación de documentación, en su caso y dónde va a poder consultar el registro de su instalación o establecimiento:



CONSELLERIA DE ECONOMIA SOSTENIBLE, SECTORES PRODUCTIVOS, COMERCIO Y TRABAJO
a los efectos oportunos le comunicamos que el día **04/04/22** presentó el registro de entrada **GVRTE/2022/5704** el trámite : **PRUEBA** a nombre de _____ para su información le ha sido asignado el expediente **ISALEI/2022/28/46** que será gestionado en el Servicio Territorial de Industria, Energía y Minas.

Si tiene alguna documentación que aportar o se le requiere para que aporte algún documento deberá hacerlo haciendo referencia al expediente indicado a través del siguiente trámite:

https://www.gva.es/es/inicio/procedimientos?id_proc=15449&version=amp

En unos días podrá consultar sus datos en el Registro Integrado Industrial en el siguiente enlace:

<https://industria.gob.es/registros-industriales/RII/Paginas/consultas-publicas.aspx>

Por favor, no responda a este correo. Este correo es un correo automatizado solo utilizado para enviar avisos y no está habilitado para la recepción de mensajes.

© Generalitat Valenciana



CONSELLERIA DE ECONOMIA SOSTENIBLE, SECTORES PRODUCTIVOS, COMERCIO Y TRABAJO
a los efectos oportunos le comunicamos que el día **01/01/22** presentó el registro de entrada **GVRTE/2022/12755** el trámite : **PRUEBA** a nombre de **53056** u información le ha sido asignado el expediente **CBRGCT/2022/4/46** que será gestionado en el Servicio Territorial de Industria, Energía y Minas.

Si tiene alguna documentación que aportar o se le requiere para que aporte algún documento deberá hacerlo haciendo referencia al expediente indicado a través del siguiente trámite:

https://www.gva.es/es/inicio/procedimientos?id_proc=15449&version=amp

Podrá consultar los datos de sus instalaciones en el siguiente enlace:

<https://portalindustria.gva.es/es/consulta-instal-lacions-inscrites-en-industria-cv-per-la-persona-titular>

Por favor, no responda a este correo. Este correo es un correo automatizado solo utilizado para enviar avisos y no está habilitado para la recepción de mensajes.

© Generalitat Valenciana

COMUNICACIÓN REGISTRO

- En aquellos trámites en los que los Reglamentos de Seguridad Industrial establecen la obligatoriedad de inscribir en un registro, como por ejemplo ASCENSORES, EQUIPOS A PRESION, TALLERES, REGISTRO INTEGRADO INDUSTRIAL DIVISIÓN A, posteriormente los interesados recibirán otro **correo** con el aviso de que tienen una nueva **notificación en la carpeta ciudadana** la comunicación, desde donde se podrán descargar el correspondiente registro de su instalación o establecimiento.

¿CÓMO PUEDO SABER SI SE HA REGISTRADO MI INSTALACIÓN?

Consulta de instalaciones:

A través de la **guía PROP**:

https://www.gva.es/es/inicio/procedimiento?id_proc=21612&version=amp

O en la **web de Conselleria**:

<https://portalindustria.gva.es/es/consulta-instal-lacions-inscrites-en-industria-cv>

The screenshot shows the official website of the Generalitat Valenciana. At the top, there is a navigation bar with the logo and the text 'GENERALITAT VALENCIANA'. Below the logo, there are four icons representing different services: 'CIUDADANÍA', 'EMPRESAS', 'ADMINISTRACIÓN', and 'CARPETA CIUDADANA'. The main content area is titled 'Consulta instalaciones industriales. Industria'. It includes a sidebar on the left with a list of links under the heading 'DESTACAMOS'. The main content area has a section titled '¿Qué se puede solicitar?' with a list of links: '¿Qué se puede solicitar?', '¿Quién puede iniciarlo?', 'Información complementaria', '¿Cómo se tramita?', '¿Cuándo solicitarlo?', and 'Fuentes jurídicas y/o documentales'. Below this, there is a section titled 'Nombre del servicio' with the text 'Consulta instalaciones industriales. Industria'. The 'Objeto del servicio' section states: 'Permite obtener información de las instalaciones industriales registradas existentes, por parte de las personas titulares de las mismas y del p'. The '¿Cómo se tramita?' section has a link 'Ver los enlaces a las consultas web de instalaciones industriales (apartado enlaces)'. At the bottom, there are links for 'Versión reducida', 'Enviar a un amigo', and 'Imprimir'.

The screenshot shows the official website of the Generalitat Valenciana, specifically the 'CONSULTAS PÚBLICAS' page. At the top, there is a navigation bar with the logo and the text 'GENERALITAT VALENCIANA'. Below the logo, there are four icons representing different services: 'CIUDADANÍA', 'EMPRESAS', 'ADMINISTRACIÓN', and 'CARPETA CIUDADANA'. The main content area is titled 'CONSULTAS PÚBLICAS'. It includes a sidebar on the left with a list of links under the heading 'ÁREAS'. The main content area has a section titled 'CONSULTAS PÚBLICAS' with a list of links: 'Consulta pública Registro Integrado Industrial', 'Consulta pública Registro Control Metroológico', 'Consulta instalaciones inscritas en industria CV', 'Consulta ARCO empresas instaladoras', 'OAVM - Organismos de Verificación Metroológica que actúan en la Comunitat Valenciana', 'OC - Organismos de control que actúan en la Comunitat Valenciana en materia de Seguridad Industrial', 'Laboratorios oficiales de la Comunitat Valenciana acreditados para la catalogación de vehículos históricos', 'Laboratorio autorizado MMPP', 'Registro autonómico de Entidades de Gestión y Modernización de Áreas Industriales', 'Registro de Establecimientos Industriales (ARCO)', and 'Verificación de certificados'.

¿CÓMO PUEDO SABER SI SE HA REGISTRADO MI INSTALACIÓN?

Consulta de instalaciones:

- Instalaciones industriales:
consulta pública
- Instalaciones industriales:
consulta por la persona titular

21/11/22, 19:57

https://siforma.gva.es/sa_siforma_cliente/servletPrincipal/obtenerDocumentoSForma?id_doc_siforma=21148&formato_doc=HTML&xml_parametros=PARAMETROS=PARAMEXPE=812497467...

LISTADO SIMPLE DE INSTALACIONES POR TITULAR

Imprimir

PARÁMETROS CONSULTA

Número del Registro Industrial	Registro Especial	Dni/Cif del titular	Nombre del titular	Dirección	Provincia	Municipio	Población	Tipo Instalación
/	/ /				CASTELLON	Vilafamés		

INSTALACIONES DE REGISTRO INDUSTRIAL

Número RI	Razón Social	Actividad	Emplazamiento	Provincia	Municipio	Estado
12-2076		ABRICACION DE BALDOSAS CERAMICAS	CTRA. ALBOCACER -LA POBLA, S/N	CASTELLON	Vilafamés	Activo

INSTALACIONES DE ALTA TENSIÓN

Registro	Titular	Emplazamiento	Provincia	Municipio	Poten.	Estado
12/1262			CASTELLON	VILAFAMÉS	4000	Activo
12/1274			CASTELLON	VILAFAMÉS	0	Activo

INSTALACIONES DE PRODUCTOS PETROLÍFEROS

Registro	R.I.	Razón Social	Dirección	Provincia	Municipio	Estado
121P4/151				CASTELLON	VILAFAMÉS	Activo

INSTALACIONES EQUIPOS A PRESIÓN

Registro	Titular	Emplazamiento	Provincia	Municipio	Estado
12/RAP/6524			CASTELLON	VILAFAMÉS	Activo

INSTALACIONES DE GAS

Registro	Titular	Emplazamiento	Provincia	Municipio	Vol.	Estado
12/TC4/21			CASTELLON	VILAFAMÉS	123	Activo
12/TC4/21			CASTELLON	VILAFAMÉS	123	Activo
12/TC4/21			CASTELLON	VILAFAMÉS	123	Activo

MÁS INFORMACIÓN

Dispone de MÁS INFORMACIÓN sobre la tramitación telemática en:
<https://sede.gva.es/es/preguntas-frecuentes>

En caso de que siga necesitando ayuda, por favor notifíquelo a:

- Para consultas sobre el contenido del trámite: apartado "**Cita previa**" de la página web de la Conselleria
<https://cindi.gva.es/es/cita-previa>
- Para **incidencias informáticas**: generalitat_en_red@gva.es
- O a través de los enlaces disponibles en la tramitación del expediente:

Dudas del trámite

Problemas técnicos